

Мировые тенденции дифференциации доходов населения

Цель исследования. Выявление мировых тенденций неравенства в распределении доходов населения. В соответствии с целью, поставлены следующие задачи: 1) изучить современные международные исследования, в которых рассматривается проблема неравенства распределения доходов населения; 2) оценить дифференциацию доходов населения на глобальном и региональном уровнях; 3) на основе индексов Джини и Тейла проанализировать динамику неравенства населения по доходам внутри и между странами мира.

Материалы и методы. В процессе подготовки статьи автором использованы данные международных докладов и отчетов, аналитические статистические материалы, научные труды российских и зарубежных ученых. В работе были использованы научные методы познания: анализ (для оценки изменения показателей доходного неравенства населения), синтез (для определения взаимосвязи межстранового и внутривостранового неравенства населения по доходам), графический (для построения графиков, отражающих динамику изменения распределения национального дохода и активов среди населения, коэффициента Джини, индекса Тейла). Указанные методы позволили выявить масштабы и тенденции дифференциации доходов населения в мире.

Результаты. Была исследована проблема неравномерности распределения доходов населения. Установлено, что доходное

неравенство существенно отличается между регионами мира, а уровень неравенства населения по доходам внутри стран значительно выше, чем уровень неравенства между странами. Дана оценка текущего состояния и выявлены тенденции дифференциации доходов населения в мире на основе индекса Джини и индекса Тейла.

Заключение. Установлено, что проблема дифференциации доходов населения находится в центре внимания как научного сообщества, так и международных организаций, а именно: Организации Объединенных наций, Организации экономического сотрудничества и развития, Всемирного банка, Оксфам. Уровень дифференциации населения по доходам между регионами мира существенно отличается. Масштабы глобального доходного неравенства населения на данный момент достигли уровня, который наблюдался при расцвете западного империализма. С помощью индексов Джини и Тейла было выявлено, что внутривострановое неравенство существенно больше, чем межстрановое неравенство населения по доходам.

Ключевые слова: доходы населения; неравенство в распределении доходов; дифференциация доходов; мировая экономика; показатели доходного неравенства.

Daniya A. Huchmazova

Donetsk National University, Donetsk, Donetsk People's Republic

Global Trends in Differentiation of Population Income

Purpose of the study. Identification of global trends in inequality in the distribution of the population income. In accordance with the goal, the following tasks are set: 1) to examine current international research that addresses the problem of income distribution inequality of the population; 2) assess the differentiation of the population income at the global and regional levels; 3) on the basis of the Gini and Theil indexes, to analyze the dynamics of income inequality of the population within and between countries of the world.

Materials and methods. In the process of preparing the article, the author used data from international reports, analytical statistical materials, scientific works of Russian and foreign scientists. The scientific methods of cognition were used in the work: analysis (to assess changes in indicators of income inequality of the population), synthesis (to determine the relationship between inter-country and intra-country income inequalities of the population), graphical (to build graphs that reflect the dynamics of changes in the distribution of national income and assets among the population, Gini coefficient, Theil index). These methods made it possible to identify the scale and trends in the differentiation of the population income in the world.

Results. The problem of uneven distribution of the population income was investigated. It has been established that inequality in the

population income differs significantly between regions of the world, and the level of inequality of the population in terms of income within countries is much higher than the level of inequality between countries. An assessment of the current state is given and trends in the differentiation of the population income in the world based on the Gini index and the Theil index are revealed.

Conclusion. It has been established that the problem of income differentiation of the population is in the focus of attention of both the scientific community and international organizations, namely: the United Nations, the Organization for Economic Cooperation and Development, the World Bank, Oxfam. The level of differentiation of the population by income between regions of the world differs significantly. The scale of global income inequality of the population now has reached the level that was observed during the heyday of Western imperialism. With the help of the Gini and Theil indexes, it was revealed that intra-country inequality is significantly greater than the inter-country income inequality of the population.

Keywords: income of the population; inequality in income distribution; income differentiation; world economy; indicators of income inequality.

Введение

Дифференциация доходов населения представляет собой одну из ключевых проблем распределительных отношений. Эксперты Лаборатории мирового неравенства полагают, что прозрачная, надёжная и открытая информация о неравенстве доходов населения является глобальным общественным благом [1]. Следовательно, объективная оценка таких статистических данных имеет принципиально важное значение для регулирования дифференциации доходов населения на различных уровнях хозяйствования.

В последние годы в рамках научного сообщества вышло несколько крупных работ, посвященных проблеме неравенства в распределении доходов: Т. Пикетти «Капитал в XXI веке» (2013 г.), Дж. Стиглиц «Цена неравенства. Чем расслоение общества угрожает нашему будущему» (2015 г.), Б. Миланович «Глобальное неравенство: новый подход для эпохи глобализации» (2017 г.), Э. Аткинсон «Неравенство: как с ним быть?» (2018 г.).

Французский экономист Т. Пикетти на основе анализа статистических данных о росте концентрации богатства в Европе и США, начиная с XVIII в., пришел к выводу, что в настоящее время уместно говорить о «потомственном капитализме», когда богатство концентрируется в одних руках и в основном передается по наследству, а не приобретает трудом или заслугами [2].

Лауреат Нобелевской премии Дж. Стиглиц в работе «Цена неравенства. Чем расслоение общества угрожает нашему будущему» акцентировал внимание на угрозах, которые несет чрезмерное неравенство в доходах. Он подчеркнул, что «неравенство достигло той стадии, на которой оно перестало быть эффективным и превратилось в серьезную помеху для экономического развития» [3, с. 13].

Сербско-американский экономист Б. Миланович в работе

«Глобальное неравенство: новый подход для эпохи глобализации» отмечает, что в начале XXI в. глобальное неравенство в доходах между людьми не только увеличилось в масштабах, по сравнению с показателями более чем 150-летней давности, но и полностью изменилась его структура: из неравенства, примерно в равной мере определяемого различиями в классовой принадлежности и стране проживания, оно превратилось в неравенство, определяемое исключительно страной проживания [4].

В работе Э. Аткинсона «Неравенство: как с ним быть?» основное внимание было уделено решению задачи по уменьшению неравенства в распределении доходов, которое в настоящее время приобрело невероятные масштабы [5]. Основными факторами увеличения доходного неравенства, с точки зрения ученого, являются: технологические изменения, увеличение сектора финансовых услуг, глобализация, изменения в нормах оплаты труда, ослабление роли профсоюзов, сворачивание политики перераспределения доходов. Несмотря на достаточно большой объем научных исследований по данной проблеме, системная оценка масштабов и тенденций дифференциации доходов населения в мире отсутствует.

В данной работе предлагается выявить мировые тенденции неравенства в распределении доходов населения.

Основная часть

Проблема неравномерности распределения доходов находится в центре внимания не только научного сообщества, но и международных организаций. Ряд международных научно-статистических проектов посвящен проблеме неравенства доходов в мире: Мировая база данных неравномерности распределения доходов ООН (United Nations World Income Inequality Database); База дан-

формируемая ОЭСР (OECD Income Distribution Database); статистика Всемирного банка (World Bank PovcalNet) о населении, которое живет в нищете; Лаборатория мирового неравенства (World Inequality Lab, WIL).

Вышеперечисленные международные организации выпустили серию докладов, посвященных проблеме мирового неравенства — его масштабам, различиям между странами, тенденциям, негативным последствиям растущего неравенства и разработке рекомендаций по управлению им. Среди них: доклад неправительственной некоммерческой организации Oxfam International «Экономика для 1 %. Как привилегии и власть в экономике приводят к радикальному неравенству и как это можно остановить»; доклад Всемирного банка «Бедность и всеобщее процветание: борьба с неравенством»; ежегодные доклады Credit Suisse о распределении мирового богатства; Доклады о мировом неравенстве (World Inequality Report 2018; World Inequality Report 2022), выпущенные Лабораторией мирового неравенства.

Итогом работы 109-й июньской сессии Международной конференции труда от 2021 г. стал IV доклад «Неравенство и сфера труда» [6]. На основе представленного в докладе глобального обзора данных и результатов исследований можно отметить следующее:

а) уровень неравенства доходов различен внутри стран и достигает максимума в некоторых развивающихся странах [7];

б) Латинская Америка и Африка являются двумя регионами мира с самым высоким уровнем доходного неравенства [8; 9; 10];

в) с 1980-х годов доходное неравенство увеличилось в большинстве стран мира, особенно в странах с высоким уровнем дохода [11]. Неравенство в доходах за 1990–2015 гг. увеличилось в 77 из 140 стран [12];

г) в большинстве стран с высоким уровнем доходов тен-

денция к повышению уровня доходного неравенства сопровождалась снижением доли среднего класса [13].

Одним из крупнейших проектов, работающим над проблемой неравенства в мире, является Лаборатория мирового неравенства. Проект объединяет свыше 100 исследователей из более 70 стран, которые формируют Мировую базу данных о богатстве и доходах.

В «Докладе о неравенстве в мире 2022» (World Inequality Report 2022) Лабораторией мирового неравенства дан обобщённый обзор международной исследовательской деятельности по отслеживанию глобального доходного неравенства населения [14]. Данные свидетельствуют о том, что:

1) *В настоящее время существует огромное неравенство в уровнях дохода и богатства в мире.* В исследовании население мира разделено на три группы по уровню доходов (рис. 1): первая — население с низкими доходами (50%); вторая — население со средними доходами (40%); третья — население с высокими доходами (10%).

В данной схеме распределения мирового дохода в 2021 г. один человек из группы населения с высокими доходами получает в среднем 122 100 долл. США (или 87 200 евро) в год, а представитель группы населения с низкими доходами — 3 920 долл. США (или 2 800 евро) в год. Годовой доход среднестатистического взрослого гражданина (рассчитанный по паритету покупательной способности) составил 23 380 долл. США (или 16 700 евро), а средний размер сбережений достиг 102 600 долл. США (72 900 евро).

За этими средними показателями скрывается доходное неравенство как между странами, так и внутри страны (рис. 2).

В 2021 г. группа населения мира с низкими доходами (50%, или около 2,5 млрд чел.) получала всего 8,5% мирового дохода и владела 2% активов, а группа населения мира с высокими доходами (10%, или 517 млн чел.) получила 52% всех



Рис. 1. Группы населения мира по уровню доходов
Fig. 1. Groups of the world's population by income level

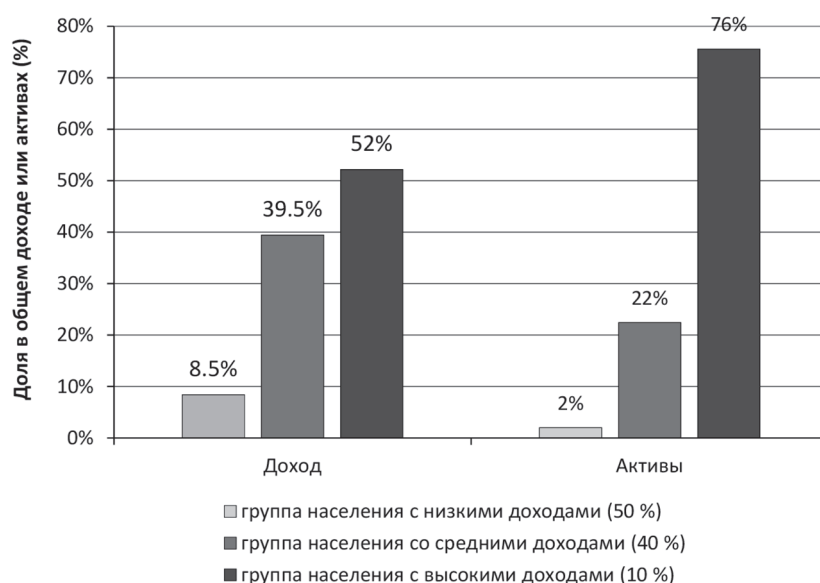


Рис. 2. Глобальное неравенство в уровнях дохода и активов населения в 2021 г. [14]

Fig. 2. Global income and asset inequality in 2021 [14]

доходов и владела 76% всех активов (по паритету покупательской способности). Необходимо отметить, что владельцы самых больших активов не всегда выступают получателями максимальных доходов.

Глобальное неравенство в благосостоянии (имущественное неравенство) проявляется ещё сильнее, чем доходное неравенство. В 2021 г. на группу населения мира с низкими доходами (50%) приходилось только 2% активов, а на группу населения мира с высокими доходами (10%) — 76% активов в мире. Так, в среднем взрослый человек из группы насе-

ния с низкими доходами (50%) владеет 4 100 долл. США (или 2 900 евро), а представитель, входящий в группу населения с высокими доходами (10%), владеет 771 300 долл. США (или 550 900 евро).

2) *Ближний Восток и Северная Африка — регион мира, который характеризуется наиболее высоким показателем доходного неравенства населения, а в Европе данные показатели самые низкие.* На рис. 3 показаны уровни неравенства в доходах населения между регионами мира в 2021 г.

Уровень доходного неравенства населения значитель-

но отличается между регионами мира. Так, в Европе доходы группы населения мира с низкими доходами (50%) и высокими доходами (10%) составляют, соответственно, 19% и 36% национального дохода. В то время как в Ближнем Востоке и Северной Африке, на группу населения мира с низкими доходами (50%) и группу населения мира с высокими доходами (10%) приходится, соответственно, 9% и 58% национального дохода.

В других регионах мира модели распределения доходов среди населения различаются. В Восточной Азии, Северной Азии, России и Центральной Азии на группу населения мира с низкими доходами (50%) приходится, соответственно, 14%, 13% и 15%, а на группу населения мира с высокими доходами (10%), соответственно, 43%, 46% и 47% всего национального дохода в 2021 г.

В Южной и Юго-Восточной Азии, Латинской Америке и Странах Африки к югу от Сахары на группу населения мира с низкими доходами (50%) приходится, соответственно, 12%, 10% и 9%, а на группу населения мира с высокими доходами (10%), соответственно, 55%, 55% и 56% всего национального дохода в 2021 г.

3) *Показатель национального дохода на душу населения не объективно отражает реальную ситуацию с уровнем неравенства населения в доходах внутри самой страны.* Среди стран с высоким национальным доходом на душу населения некоторые страны отличаются крайне высоким уровнем неравенства населения по доходам (например, США), в то время как в других (например, в Швеции) доходы населения распределяются сравнительно равномерно. Аналогичная ситуация характерна для стран с низким и средним уровнем национального дохода на душу населения: для одних стран характерно крайнее доходное неравенство (например, в Бразилии и Индии), для вторых — довольно высокий уровень

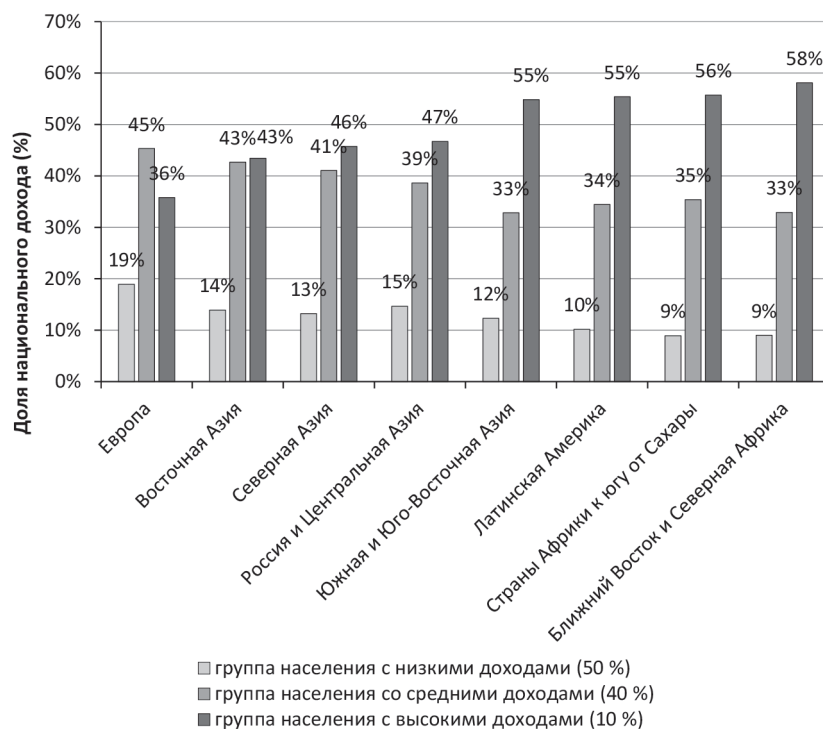


Рис. 3. Распределение национального дохода среди населения по регионам мира в 2021 г. [14]

Fig. 3. Distribution of national income among the population by regions of the world in 2021 [14]

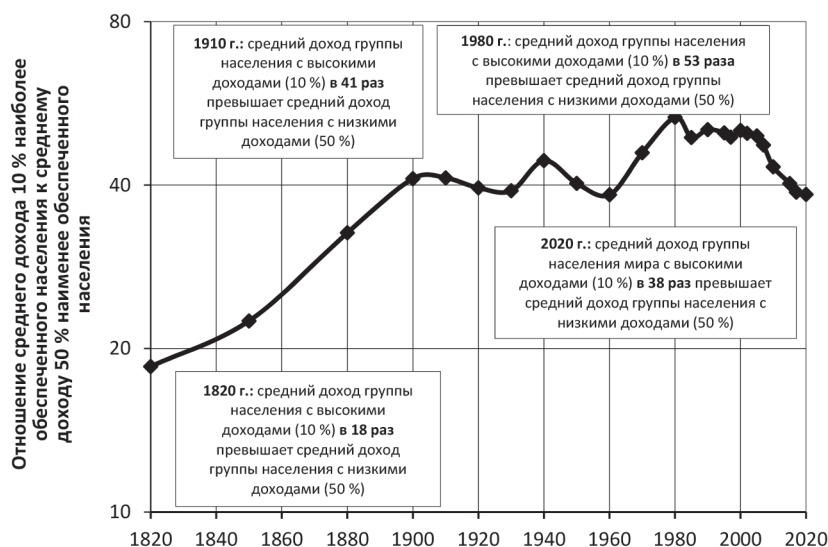


Рис. 4. Глобальное неравенство в уровнях дохода населения за 1820–2020 гг.: отношение среднего дохода 10 % наиболее обеспеченного населения к среднему доходу 50 % наименее обеспеченного населения [14]

Fig. 4. Global income inequality of the population for 1820–2020: ratio of the average income of the top 10% of the population to the average income of the bottom 50% of the population [14]

доходного неравенства (например, в Китае), а для третьих — умеренный и сравнительно низкий уровни неравенства населения по доходам (например, в Малайзии, Уругвае). Так, в Бразилии и во Франции группа населения мира с низ-

кими доходами (50 %) получает доходы, соответственно, в 29 и 7 раз меньше, чем группа населения мира с высокими доходами (10 %) [14].

4) *Современные уровни доходного неравенства населения приближаются к уровням XX-го века*

на пике западного империализма. При том, что за последние двадцать лет во многих странах мира уровень неравенства населения по доходам возрос, глобальное неравенство между странами снизилось. Так, разрыв между средним доходом группы населения мира с высокими доходами (10%) и средним доходом группы населения мира с низкими доходами (50%) уменьшился: приблизительно 50-кратный разрыв сократился до менее чем 40-кратного разрыва (рис. 4).

Глобальное доходное неравенство, измеренное на основе отношения среднего дохода группы населения мира с высокими доходами (10%) к среднему доходу группы населения с низкими доходами (50%), возросло более чем в два раза в период между 1820 г. и 1910 г. (с менее чем 18 до около 41), а в период между 1910 г. и 2020 г. стабилизировалось на уровне 40 раз. Разрыв достиг рекордно высокого уровня в 1980 г. (в 53 раза) и в 2000 г. (в 50 раз). В мире в 2020 г. средний доход группы населения мира с высокими доходами (10 %) в 38 раз превышал средний доход группы населения с низкими доходами (50%). Глобальное неравенство населения по доходам, измеряемое индексом Джини, выросло примерно с 0,6 в 1820 г. до 0,72 в 1910 г., а затем стабилизировалось на уровне около 0,7 в период с 1910 г. по 2020 г. (рис. 5)

С 2008 г. наблюдается тенденция уменьшения неравенства населения по доходам в мире (что в основном обусловлено финансовым кризисом 2008 г.). Поэтому, как утверждают эксперты Лаборатории мирового неравенства, говорить о сохранении данной тенденции преждевременно [14]. При этом разрыв между средним доходом группы населения мира с высокими доходами (10%) и средним доходом группы населения с низкими доходами (50%) внутри стран практически удвоился: с 8,5 до 15 раз [15]. Это означает, что уровень неравенства насе-

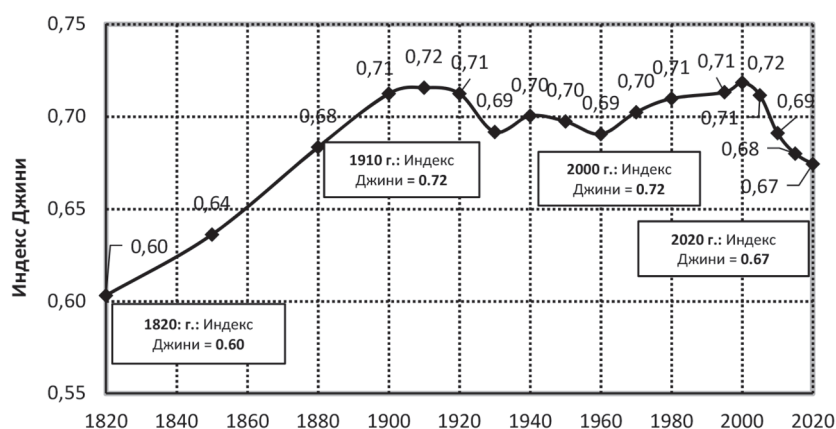


Рис. 5. Динамика неравенства населения по доходам в мире за 1820–2020 гг.: индекс Джини [14]

Fig. 5. Dynamics of income inequality in the world for 1820–2020: Gini index [14]

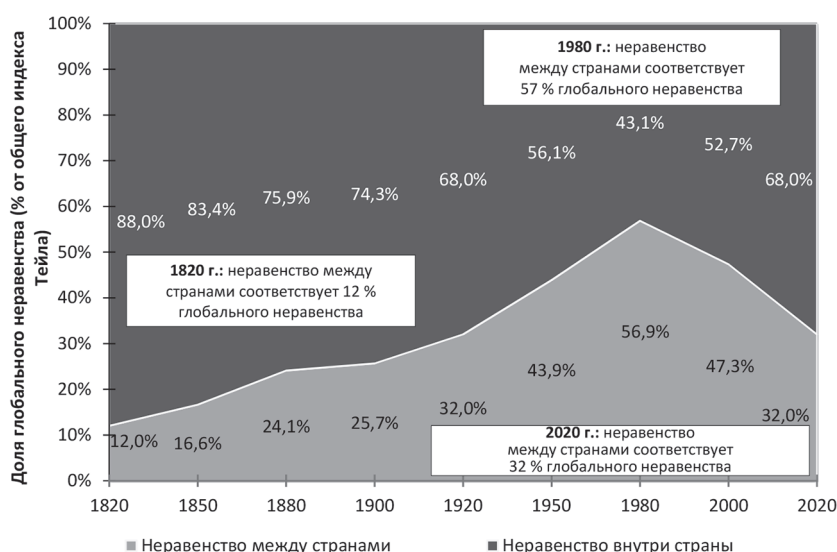


Рис. 6. Глобальное неравенство в уровнях дохода: неравенство между странами по сравнению с неравенством внутри стран (индекс Тейла) за 1820–2020 гг. [14]

Fig. 6. Global income inequality: inequality between countries versus inequality within countries (Theil index) for 1820–2020 [14]

ния по доходам внутри стран в настоящее время значительнее, чем уровень неравенства между странами (рис. 6).

Значение доходного неравенства между странами в общем глобальном неравенстве, измеренное с помощью индекса Тейла, выросло в период между 1820 г. (12%) и 1980 г., (57%) а затем значительно снизилось. В 2020 г. неравенство по доходам между странами соответствует примерно 1/3 глобального неравенства между отдельными членами общества. Остальная часть соответствует внутристрано-

вому доходному неравенству. Доля мирового дохода, получаемая группой населения мира с высокими доходами (10%), в период между 1820 г. и 2020 г. колебалась от 50% до 60% (в 1820 г. — 50%; в 1910 г. — 60%; в 1980 г. — 56%; в 2000 г. — 61%; в 2020 г. — 55%). А доля мирового дохода, получаемая группой населения мира с низкими доходами (50%), составляла примерно 10% и ниже (в 1820 г. — 14 %; в 1910 г. — 7%; в 1980 г. — 5%; в 2000 г. — 6%; в 2020 г. — 7%). Глобальное неравенство населения по доходам всегда нахо-

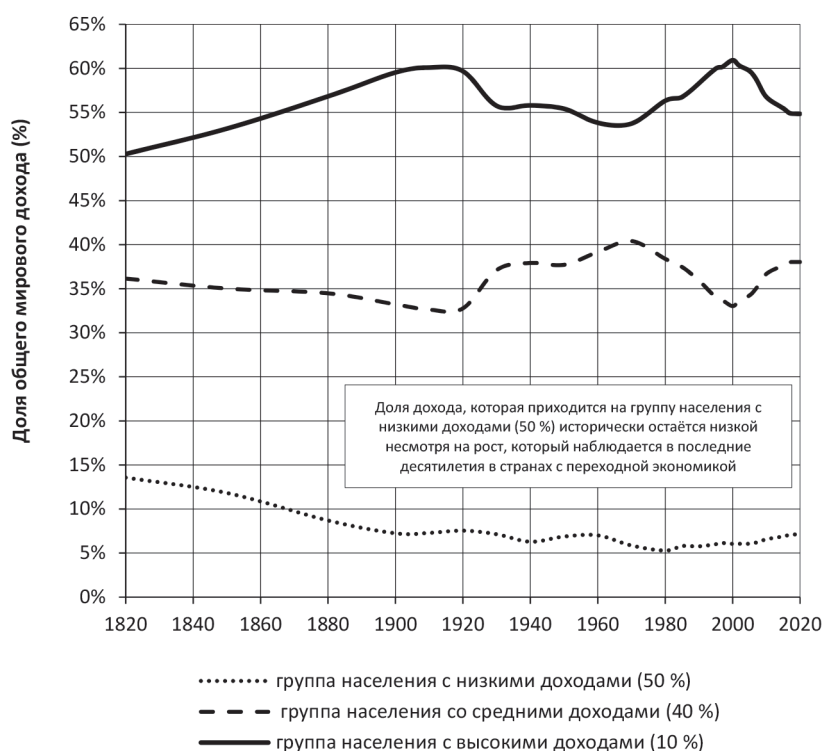


Рис. 7. Глобальное неравенство населения в уровнях дохода за 1820–2020 гг. [14]

Fig. 7. Global population inequality in income levels for 1820-2020 [14]

дилось на высоком уровне.

Необходимо отметить, что в 2020 г. доля мирового дохода, получаемая группой населения с низкими доходами (50%), практически в 8 раз меньше той, которую получила группа населения с высокими доходами (10%) (соответственно, 7% и 55%).

Вышеизложенное подтверждает, что глобальные

уровни неравенства населения по доходам практически достигли такого уровня, который наблюдался при расцвете западного империализма в н. XX-го века (рис. 7).

Заключение

Проведенное исследование позволяет сделать следующие выводы:

1. Выявлено, что в последние годы на международном уровне возрос общественный интерес к проблеме неравенства в распределении доходов. Так, множество международных научно-статистических проектов и докладов (ООН, ОЭСР, ВБ, Оксфам и др.) были посвящены проблеме неравенства населения в доходах;

2. На основе оценки неравенства в распределении доходов на международном уровне было определено, что: уровни неравенства в доходах населения между регионами мира существенно отличаются; уровень доходного неравенства населения внутри стран значительно выше, чем уровень неравенства между странами; доля доходов, приходящаяся на группу населения с низкими доходами (50 %) исторически остаётся низкой;

3. Установлено, что, несмотря на достижения многих стран мира в экономической сфере, масштабы дифференциации доходов населения на данный момент представляют серьезную общественную проблему. Так, в 2020 г. средний доход группы населения с высокими доходами (10%) в 38 раз превышал средний доход группы населения мира с низкими доходами (50%).

Литература

1. World inequality report 2022 [Электрон. ресурс]. Режим доступа: https://wir2022.wid.world/www-site/uploads/2021/12/WorldInequalityReport2022_Full_Report.pdf (Дата обращения: 14.01.2022).
2. Пикетти Т. Капитал в XXI веке / Пер. с фр. А. А. Дунаев, науч. ред. пер. А. Ю. Володин. М.: Ад Маргинем Пресс, 2015. 592 с.
3. Стиглиц Дж. Цена неравенства. Чем расхождение общества грозит нашему будущему. М.: Эксмо, 2015. 511 с.
4. Миланович Б. Глобальное неравенство. Новый подход для эпохи глобализации. пер. с англ. Д. Шестакова. М.: Институт Гайдара, 2017. 336 с.
5. Аткинсон Э.Б. Неравенство: как с ним быть? пер. с англ. О. Левченко; науч. ред. М. Добряковой. М.: Дело, 2018. 531 с.
6. Доклад IV Неравенство и сфера труда [Электрон. ресурс]. Режим доступа: https://www.ilo.org/wcmsp5/groups/public/---ed_norm/---relconf/documents/meetingdocument/wcms_792165.pdf (Дата обращения: 14.01.2022).

org/wcmsp5/groups/public/---ed_norm/---relconf/documents/meetingdocument/wcms_792165.pdf. (Дата обращения: 14.01.2022).

7. Balestra C. Inequalities in Emerging Economies: Informing the Policy Dialogue on Inclusive Growth [Электрон. ресурс]. Режим доступа: [https://www.oecd.org/officialdocuments/publicdisplaydocumentpdf/?cote=SDD/DOC\(2018\)13&docLanguage=En](https://www.oecd.org/officialdocuments/publicdisplaydocumentpdf/?cote=SDD/DOC(2018)13&docLanguage=En). (Дата обращения: 14.01.2022).

8. Messina J., Silva J. Wage Inequality in Latin America: Understanding the Past to Prepare for the Future [Электрон. ресурс]. Режим доступа: <https://openknowledge.worldbank.org/handle/10986/28682>. (Дата обращения: 14.01.2022).

9. World Bank. Poverty and Shared Prosperity 2016: Taking on Inequality [Электрон. ресурс]. Режим доступа: <https://www.worldbank.org/en/publication/poverty-and-shared-prosperity-2016>. (Дата обращения: 14.01.2022).

10. Solt F. The Standardized World Income Inequality Database [Электрон. ресурс]. Режим доступа: https://www.researchgate.net/publication/46541564_The_Standardized_World_Income_Inequality_Database. (Дата обращения: 14.01.2022).

11. World Bank. Poverty and Shared Prosperity 2016: Taking on Inequality [Электрон. ресурс]. Режим доступа: <https://www.worldbank.org/en/publication/poverty-and-shared-prosperity-2016>. (Дата обращения: 14.01.2022).

12. World Inequality Report 2018 [Электрон. ресурс]. Режим доступа: <https://wir2018.wid.world/files/download/wir2018-full-report-english.pdf>. (Дата обращения: 14.01.2022).

13. Under Pressure: The Squeezed Middle Class [Электрон. ресурс]. Режим доступа: https://read.oecd-ilibrary.org/social-issues-migration-health/under-pressure-the-squeezed-middle-class_689afed1-en#page4. (Дата обращения: 14.01.2022).

14. World inequality report 2022 [Электрон. ресурс]. Режим доступа: https://wir2022.wid.world/www-site/uploads/2021/12/WorldInequalityReport2022_Full_Report.pdf. (Дата обращения: 14.01.2022).

15. Доклад о неравенстве в мире 2022. Краткое содержание [Электрон. ресурс]. Режим доступа: https://wir2022.wid.world/www-site/uploads/2021/12/Summary_WorldInequalityReport2022_Russian.pdf. (Дата обращения: 14.01.2022).

References

1. World inequality report 2022 [Internet]. Available from: https://wir2022.wid.world/www-site/uploads/2021/12/WorldInequalityReport2022_Full_Report.pdf. (cited 14.01.2022).

2. Piketti T. Kapital v XXI veke = Capital in the XXI century / Tr. from Eng. A. A. Dunayev, ed. A.YU.Volodin. Moscow: Ad Marginem Press; 2015. 592 p. (In Russ.)

3. Stiglits Dzh. Tsena neravenstva. Chem rassloyeniye obshchestva grozit nashemu budushchemu = The price of inequality. What stratification of society threatens our future. Moscow: Eksmo; 2015. 511 p. (In Russ.)

4. Milanovich B. Global'noye neravenstvo. Novyy podkhod dlya epokhi globalizatsii = Global inequality. A new approach for the era of globalization. Tr. from Eng. D. Shestakova. Moscow: Gaidar Institute; 2017. 336 p. (In Russ.)

5. Atkinson E.B. Neravenstvo: kak s nim byt'? = Inequality: how to deal with it? Tr. from Eng. O. Levchenko; Ed. M. Dobryakovoy. Moscow: Delo; 2018. 531 p. (In Russ.)

6. Doklad IV Neravenstvo i sfera truda = Report IV Inequality and the world of work [Internet]. Available from: https://www.ilo.org/wcmsp5/groups/public/---ed_norm/---relconf/documents/meeting-document/wcms_792165.pdf. (cited 14.01.2022).

7. Balestra C. Inequalities in Emerging Economies: Informing the Policy Dialogue on Inclusive Growth [Internet]. Available from: [https://www.oecd.org/officialdocuments/publicdisplaydocumentpdf/?cote=SDD/DOC\(2018\)13&docLanguage=En](https://www.oecd.org/officialdocuments/publicdisplaydocumentpdf/?cote=SDD/DOC(2018)13&docLanguage=En). (cited 14.01.2022).

8. Messina J., Silva J. Wage Inequality in Latin America: Understanding the Past to Prepare for

the Future [Internet]. Available from: <https://openknowledge.worldbank.org/handle/10986/28682>. (cited 14.01.2022).

9. World Bank. Poverty and Shared Prosperity 2016: Taking on Inequality [Internet]. Available from: <https://www.worldbank.org/en/publication/poverty-and-shared-prosperity-2016>. (cited 14.01.2022).

10. Solt F. The Standardized World Income Inequality Database [Internet]. Available from: https://www.researchgate.net/publication/46541564_The_Standardized_World_Income_Inequality_Database. (cited 14.01.2022).

11. World Bank. Poverty and Shared Prosperity 2016: Taking on Inequality [Internet]. Available from: <https://www.worldbank.org/en/publication/poverty-and-shared-prosperity-2016>. (cited 14.01.2022).

12. World Inequality Report 2018 [Internet]. Available from: <https://wir2018.wid.world/files/download/wir2018-full-report-english.pdf>. (cited 14.01.2022).

13. Under Pressure: The Squeezed Middle Class [Internet]. Available from: https://read.oecd-ilibrary.org/social-issues-migration-health/under-pressure-the-squeezed-middle-class_689afed1-en#page4. (cited 14.01.2022).

14. World inequality report 2022 [Internet]. Available from: https://wir2022.wid.world/www-site/uploads/2021/12/WorldInequalityReport2022_Full_Report.pdf. (cited 14.01.2022).

15. Doklad o neravenstve v mire 2022. Kratkoye soderzhaniye = World Inequality Report 2022. Summary [Internet]. Available from: https://wir2022.wid.world/www-site/uploads/2021/12/Summary_WorldInequalityReport2022_Russian.pdf. (cited 14.01.2022).

Сведения об авторе

Дания Анасовна Гучмазова

Аспирант кафедры коммерции и таможенного дела

Донецкий национальный университет,
Донецк, Донецкая Народная Республика
Эл. почта: d.guchmazova@donnu.ru

Information about the author

Daniya A. Huchmazova

Postgraduate student of the Department of Commerce and Customs

Donetsk National University,
Donetsk, Donetsk People's Republic
E-mail: d.guchmazova@donnu.ru